



INFORME ANUAL AVINA 2013

Misión

Desde América Latina, impactar en el desarrollo sostenible, creando condiciones favorables para que actores diversos puedan contribuir juntos al bien común.

Visión

Aspiramos a una América Latina próspera, integrada, solidaria y democrática, inspirada en su diversidad y constituida por una ciudadanía que la posiciona globalmente a partir de su propio modelo de desarrollo inclusivo y sostenible.

AVINA

Tabla de Contenidos



Mensaje del Presidente

3 Mensaje del Director Ejecutivo



Cómo Trabajamos

- 5** Panorama 2013
- 6** Hechos Destacados
- 8** Indicadores de Impacto



Oportunidades de Impacto

- 11** Acceso al Agua
- 13** Ciudades Sustentables
- 15** Energía
- 17** Estrategia para el Bioma Amazónico
- 19** Gran Chaco Americano
- 21** Migraciones
- 23** Reciclaje Inclusivo
- 25** Industrias Extractivas
- 27** Innovación Política



Avina en Números

37 Oficinas y Contactos



Herramientas de Impacto



- 30** Cambio Climático
- 31** Índice de Progreso Social
- 32** Negocios de Impacto
- 33** Tecnología para el Cambio Social



SEAN MCKAUGHAN
PRESIDENTE AVINA

Mensaje del Presidente

En 2014 Avina cumple 20 años y lo celebramos con el entusiasmo de trabajar juntos para impactar en el desarrollo sostenible desde América Latina.

El objetivo de Fundación Avina en sus comienzos fue identificar y fortalecer el liderazgo latinoamericano y el emprendedurismo social –a través de la construcción de vínculos de confianza, respeto y mutuo apoyo con miles de líderes en la región, aliados, asesores y referentes– para alcanzar este impacto.

Los resultados y aprendizajes llevaron a Fundación Avina a invertir cada vez más en las redes que unen diversos líderes e instituciones alrededor de una causa común; es por esto que uno de los aportes que nuestros aliados más aprecian es la conexión que facilitamos con otros aliados y redes internacionales para potenciar sus acciones a favor del cambio y la sostenibilidad.

En los últimos años Avina ha refinado su forma de actuar –lo que llamamos nuestro marco de actuación– con un modelo que se enfoca en crear y agilizar procesos colaborativos de cambio entre líderes comunitarios, académicos, representantes de Estado, científicos, empresarios o filántropos alrededor de agendas compartidas para generar cambios que contribuyan a la sostenibilidad de nuestra región y el planeta.

Para Avina queda cada vez más claro que América Latina tiene un papel importante en la construcción del mundo de mañana. La región tiene una riqueza natural sin igual, una gran biodiversidad, bosques tropicales, recursos hídricos y suelos fértiles. Tiene mentes brillantes y modelos innovadores. Cuenta con una cultura general que mezcla las culturas del mundo y una sociedad mayoritariamente conectada, democrática y joven.

Mensaje del Presidente (cont.)

Por eso las soluciones que surgen en esta región para abordar los retos al desarrollo sostenible son relevantes y muchas veces tienen gran potencial de réplica en otras partes del mundo.

Por ejemplo, en América Latina hay millones de personas que viven del reciclaje de diferentes materiales y que muchas veces trabajan de manera informal. Los aliados de Avina han conseguido grandes avances para empoderar y mejorar las condiciones de estos trabajadores. En 2013, las ciudades de Bogotá en Colombia, y Buenos Aires en Argentina crearon iniciativas municipales para incorporar formalmente a los recicladores en sus programas de gestión de residuos sólidos, favoreciendo a miles de personas y sus familias.

Otro gran logro en 2013 fue la promulgación de una ley en Chile que establece la meta nacional de producir 20% de la matriz energética de fuentes renovables hasta 2025. La ley es resultado de la articulación de un conjunto de organizaciones sociales y/o ambientales, empresas, medios de comunicación y órganos del gobierno; este proceso colaborativo ya está sirviendo de modelo en Argentina y Brasil, y sin duda podrá ser replicado más allá de nuestra región.

El 2014 nació con muchos retos, pero también con oportunidades importantes para contribuir a la sustentabilidad regional y planetaria.

En América Latina se realizarán siete elecciones nacionales este año, y cada una representa una apertura para hacer cambios democráticos a favor del bien común, los bienes públicos y una nueva economía compatible con el desarrollo sostenible.

También la próxima conferencia internacional sobre cambio climático de la ONU, la COP 20, se realizará en Lima, Perú y muchos de nuestros aliados estarán participando para tratar de definir mecanismos concretos y prácticos para enfrentar el desafío común del cambio climático.

Avina seguirá aprendiendo sobre la promoción de procesos colaborativos de cambio en las diferentes oportunidades de impacto que prioriza: Acceso al Agua, Ciudades Sustentables, Energía, Estrategia para el Bioma Amazónico, Gran Chaco Americano, Industrias Extractivas, Innovación Política, Migraciones y Reciclaje Inclusivo. Agradecemos a todos nuestros aliados en la región que trabajan con nosotros en estas áreas, y a las diferentes organizaciones internacionales que aportan a nuestro éxito.

Sabemos que es únicamente a través del trabajo conjunto que podremos avanzar hacia un futuro más sostenible para todos.

Sean McKaughan
Presidente del Consejo Directivo

Mensaje del Director Ejecutivo



GABRIEL BARACATT
DIRECTOR EJECUTIVO AVINA

Avina está próxima a cumplir 20 años y una vez más queremos compartir aprendizajes esenciales. El asunto crucial es: la única posibilidad que tiene América Latina es superar la inequidad y avanzar hacia la inclusión, igualdad y sustentabilidad. Esto nos mueve. Hemos decidido contribuir a la construcción de bienes públicos como mecanismos y estrategias que superen la desigualdad.

Sabemos que en la región los bienes públicos no llegan a todos, que muchas veces no se siente orgullo y respeto por aquello que es público y, por tanto, no hay un castigo moral de la comunidad para quienes lo dañan o destruyen.

Hemos percibido muchas veces que aquello que es de todos no es de nadie: nuestras plazas, parques y carreteras descuidadas, escuelas en mal estado, bajos índices de voto, bajo sentido de pertenencia a la comunidad o al país, bajos niveles de filantropía, algunos sectores que toman control de ciertos bienes, presupuestos estatales consumidos por gastos corrientes, excesiva burocracia para acceder a servicios de salud y educación, y un estado que no cubre la totalidad de las necesidades que deben ser cubiertas.

La inequidad está presente, y esto nos hace abrir camino para contribuir en y desde América Latina a la construcción de bienes públicos. Entendemos que el bien público es todo lo que nos puede servir para nuestra dignidad y superar la inequidad. Por ejemplo, que todos podamos tener acceso a una educación digna, salud, justicia, o áreas verdes.

Tenemos otro desafío enorme: un desarrollo económico ajustado a los límites de los recursos del planeta. Y ante esta realidad que nos envuelve queremos aportar también en la construcción de una nueva economía con sistemas productivos que funcionen bajo el paradigma del cuidado, de empresas que generen rentabilidad y agreguen valor a las sociedades, de consumo de bienes y servicios bajo una cultura saludable para las personas y sostenible para los ecosistemas, y de innovación que resulte de acceso equitativo a la ciencia y tecnología.


América Latina es una región con mucha avidez para innovar. Diría que las innovaciones más interesantes en lo político, social, cultural y ambiental se están generando en la región y empieza a ser vista como fuente de inspiración a nivel global.

Sentimos ahora que podemos dar un paso más. Estamos provocándonos y provocando a otros a pensar en cambio y compartir experiencias en otras regiones del planeta. América Latina tiene ese enorme potencial; es el continente de la esperanza porque tiene condiciones que nos permiten, administrando bien como generación, la superación de la inequidad y garantía de sustentabilidad.

Avina se ha subido desde hace 20 años al tren del desarrollo sostenible, y ahora con los vagones de la construcción de los bienes públicos y nueva economía, le invitamos a subirse también junto con muchos aliados que se nos han unido en el trayecto, para hacer realidad este profundo deseo de una América Latina equitativa y sostenible.

Gabriel Baracatt
Director Ejecutivo

Cómo Trabajamos?



Procesos Colaborativos

Fundación **Avina** identifica **oportunidades de incidencia y acción para impactar** desde América Latina en el desarrollo sostenible.

Estas **oportunidades de impacto** son elegidas en función a su **relevancia** para el desarrollo sostenible, a su potencial de **escalabilidad** regional y global, a la existencia de posibilidades para aumentar los vínculos y la calidad de los mismos entre actores de los diversos sectores, disminuyendo así las **brechas de colaboración** -asimetrías en la colaboración que una vez identificadas y superadas pueden convertirse en oportunidades para aumentar la calidad del vínculo- entre ellos y de la presencia o generación de **puntos de inflexión, es decir, de momentos en que una oportunidad de cambio alcanza** las condiciones que permiten que acciones de incidencia generen impacto en la transformación.

Las estrategias de Avina están dirigidas a generar, impulsar y profundizar **procesos colaborativos** que involucran a una **diversidad de participantes** de diferentes sectores y múltiples puntos de vista -una masa crítica equilibrada de la sociedad civil, el sector privado y el gobierno- que, compartiendo una **visión para el futuro**, adoptan **metodologías innovadoras** y convergen en agendas compartidas para incidir positivamente en la toma de decisiones y el desarrollo de cambios sociales.

La contribución de Avina al desarrollo sostenible

Con el fin de crear las condiciones para favorecer cambios sociales que conduzcan a cambios sistémicos en las comunidades, ciudades y países para impactar en el desarrollo sostenible, Avina enriquece los procesos colaborativos aportando inteligencia contextual que permite ver más allá de las estructuras y sesgos de un momento determinado y conectar perspectivas variadas desde el análisis de las diversas lógicas de diferentes contextos; fomenta la convergencia de intereses, visiones y objetivos de los participantes; promueve la articulación mediante la construcción de la confianza entre diversos actores y la creación de vínculos de calidad que permitan potenciar su trabajo conjunto y movilizar los recursos necesarios, y ayuda a sus aliados a posicionar una visión común, las causas a las que los actores se vinculan y los resultados alcanzados a partir de las agendas compartidas en diferentes áreas.

Valor Agregado de Avina



Articulación



Convergencia



Posicionamiento



Inteligencia



Panorama 2013

Dónde Trabajamos

Actualmente Avina trabaja en 21 países latinoamericanos. En 15 de ellos -Argentina, Bolivia, Brasil, Chile, Colombia, Costa Rica, Ecuador, Guatemala, México, Nicaragua, Panamá, Paraguay, Perú, Uruguay y Venezuela- tiene presencia física con equipos que actúan mediante sistemas presenciales y virtuales. En otros 6 países -Cuba, El Salvador, Honduras, Puerto Rico, República Dominicana y Surinam- apoya actividades mediante su vínculo a través de los aliados y redes. También cuenta con colaboradores en los Estados Unidos y Portugal, los cuales facilitan la construcción de alianzas con organizaciones de sus países y regiones interesadas en apoyar procesos de innovación y transformación en América Latina.

Resultados 2013

Avina contribuyó, junto con sus aliados, a 74 resultados concretos en 2013 los que han beneficiado a millones de personas en todo el continente. 14 de estos impactaron a más de un millón de latinoamericanos, cada uno.

Recursos Movilizados

El volumen total de recursos movilizados en 2013 a favor de las Oportunidades de Impacto de Avina superó los 49 millones de dólares. Avina invirtió directamente 12,6 millones de dólares en 504 iniciativas de sus aliados a lo largo del continente. Adicionalmente, ayudó a canalizar otros 27 millones de dólares de otras instituciones financiadoras hacia las organizaciones e iniciativas de aliados. 9,5 millones de dólares fueron invertidos en las propias acciones de acompañamiento a diferentes Oportunidades de Impacto.

Oportunidades de Impacto

En sintonía con el nuevo plan 2013- 2017, Avina ha trabajado durante 2013 en 9 Oportunidades de Impacto para la transformación en pro del desarrollo sostenible desde América Latina: Acceso al Agua, Ciudades Sustentables, Energía, Estrategia para el Bioma Amazónico, Gran Chaco Americano, Migraciones, Reciclaje Inclusivo, Industrias Extractivas e Innovación Política.

Herramientas de Impacto

Transversal a las Oportunidades de Impacto, Avina trabaja con cuatro herramientas que generan valor e innovación, y contribuyen a acelerar y potenciar el impacto de las Oportunidades, individualmente y en su conjunto: Cambio Climático, Índice de Progreso Social, Negocios de Impacto y Tecnología para el Cambio Social.

Alianzas

Durante 2013, Fundación Avina y Avina Americas establecieron o renovaron alianzas con diferentes organizaciones para apoyar las estrategias que, en conjunto con sus aliados, impulsan en la región. Algunas de estas organizaciones son: fundaciones privadas como Ford Foundation, Open Society Foundations, Climate Works, Unidos en Red; empresas del sector privado como Citi Foundation, The Coca-Cola Company, SC Johnson & Son, The Mosaic Company Foundation, Inc. y Xylem Inc., entre otras; así como bancos y agencias de cooperación como la Agencia Suiza para el Desarrollo y la Cooperación, el Banco Interamericano de Desarrollo y CAF - Banco de Desarrollo de América Latina.



Hechos Destacados

Avina: 20 años hacia el desarrollo Sostenible

Avina fue establecida en 1994 con el objetivo inicial de fortalecer las iniciativas de líderes sociales y empresariales en América Latina para promover el desarrollo sostenible en la región. Actualmente, la organización incorpora plenamente los elementos y aprendizajes de sus etapas anteriores para agregar valor a los procesos colaborativos que se desarrollan en la sociedad, y enfoca sus actividades con los aliados donde identifica oportunidades de impacto relevantes para toda la región. En su vigésimo aniversario, Fundación Avina expande su foco de incidencia y se abre al mundo.

Alianza global por el agua: innovación tecnológica y social

Para acelerar el impacto desde América Latina en el desarrollo sostenible del planeta, a fines de 2013 surge la Alianza Global por el Agua, una iniciativa promovida por Fundación Avina, WTT y el Advanced Innovation Center (AIC) de Chile, que conjuga de forma efectiva tecnología de avanzada –a través del Sistema de Sanitización del Agua por Plasma y otras herramientas de probada efectividad- con innovación social y modelos inclusivos de negocio para facilitar el acceso al agua potable en el mundo e impactar significativamente en la calidad de vida de las personas.

Índice de progreso social: tomando nuevas medidas

Este año el Social Progress Imperative, del cual Avina es socio fundador, presentó mundialmente en el 10º Skoll World Forum en Emprendimiento Social, el Reporte 2013 del Índice de Progreso Social, una herramienta que establece el nivel de desempeño de las naciones en tres áreas principales: necesidades básicas, bases para el bienestar y oportunidades.

Wtt: Nuevos modelos de negocio para el impacto social y ambiental

WTT es una nueva iniciativa conjunta de Fundación Avina y el Instituto Arapyáú, que cuenta con un modelo innovador –híbrido de fundación y empresa-, cuyo objetivo es crear negocios que produzcan impacto social o ambiental en larga escala a partir de innovaciones de base tecnológicas. WTT lo hace apoyando la investigación y desarrollo de nuevas tecnologías y participando en el diseño de estrategias y modelos de negocio que lleven a la creación de negocios de alto impacto en América Latina.

Hechos Destacados (cont.)

Tecnología para el cambio social: innovaciones Cívicas

Fundación Avina, Avina Americas y Omidyar Network presentaron la primera convocatoria abierta del Fondo Acelerador de Innovaciones Cívicas, que tiene como objetivo la implementación de innovaciones tecnológicas, que a través de la vinculación y combinación de estrategias de incidencia virtual y presencial permitan mejorar la participación cívica y acelerar las estrategias de cambio social en América Latina.


Incontext: análisis de contexto para el desarrollo

En 2013 Avina creó InContext, un servicio periódico de difusión de información y conocimiento sobre América Latina con el objetivo de aportar inteligencia contextual que ayude a diferentes públicos a tomar mejores decisiones en la definición de estrategias de transformación, y que ofrezca nuevos enfoques de análisis sobre la realidad regional y global.

Publicaciones: de palabras a decisiones

Entre otras, Avina apoyó en 2013 las siguientes publicaciones:

- a. A nivel regional contribuyó al desarrollo del capítulo de **América Latina** del **Earth Security Index**, convocando a un grupo de referentes de alto nivel para el desarrollo de los perfiles en Argentina, Brasil, Bolivia, México y Perú.
- b. En el marco de la **Oportunidad de Impacto Ciudades Sustentables** contribuyó con la **Encuesta de Percepción sobre Desigualdad Urbana en Ciudades Latinoamericanas 2012**, promovida por ONU-Hábitat y la Red Latinoamericana por Ciudades y Territorios Justos, Democráticos y Sustentables.
- c. Para incentivar el debate energético en Argentina, Avina colaboró en impulsar la **Plataforma de Diálogo de Escenarios Energéticos Argentina 2030** y su Informe de síntesis: aportes para un escenario energético nacional que presenta seis propuestas de matrices energéticas para el país.
- d. En Venezuela, Avina colaboró con la publicación **La contaminación por mercurio en la Guayana venezolana**: una propuesta de diálogo para la acción con el fin de promover el diálogo amplio e incluyente de esta problemática de forma mancomunada.



Indicadores de Impacto

Para la medición del impacto de Avina, desde 2007 se usa un sistema de evaluación orientado a logros.

logros

Son cambios originados en la acción directa con nuestros aliados en procesos en que Avina participó por medio de servicios prestados, acción directa y/o inversiones sociales que contribuyen al desarrollo sostenible.

logros
de
resultado

Cambio de prácticas verificables en la sociedad o en parte de ella, que se reflejan en la adopción de políticas públicas; en el funcionamiento de redes de replicación, educación y aprendizaje; en cambios en el ecosistema del mercado; en cambios en las relaciones de poder; en la utilización de nuevas tecnologías sociales e innovación, en mejoras en la calidad de vida de las personas y en la conservación de recursos naturales.

logros
de
procesos

Avances relevantes para alcanzar logros de resultado en el futuro.

Indicadores de Impacto (cont.)

A continuación presentamos los datos correspondientes a 2013

En 2013 logramos contribuir, junto con nuestros aliados, a 74 cambios concretos en América Latina (logros de resultado); al menos 14 de estos cambios generaron, cada uno, un impacto en al menos un millón de personas (logros de resultado de nivel 1) superando la meta establecida para este nivel.

La estrategia 2013-2017 se concentra en alcanzar impactos a la mayor escala posible, tratando de que la transformación llegue a millones de latinoamericanos. Es por ello que los esfuerzos de los equipos de Avina se orientan a alcanzar logros de nivel 1, que son los que reflejan los cambios en la más alta escala y logros en el nivel 2, que son los cambios que involucran a cientos de miles de personas. Debido a esta focalización en alcanzar a millones, no se alcanzó la meta de logros de nivel 3, que son los que registran impactos en comunidades más reducidas.

Nos complace también afirmar que hemos superado ampliamente la meta establecida para los logros de proceso.

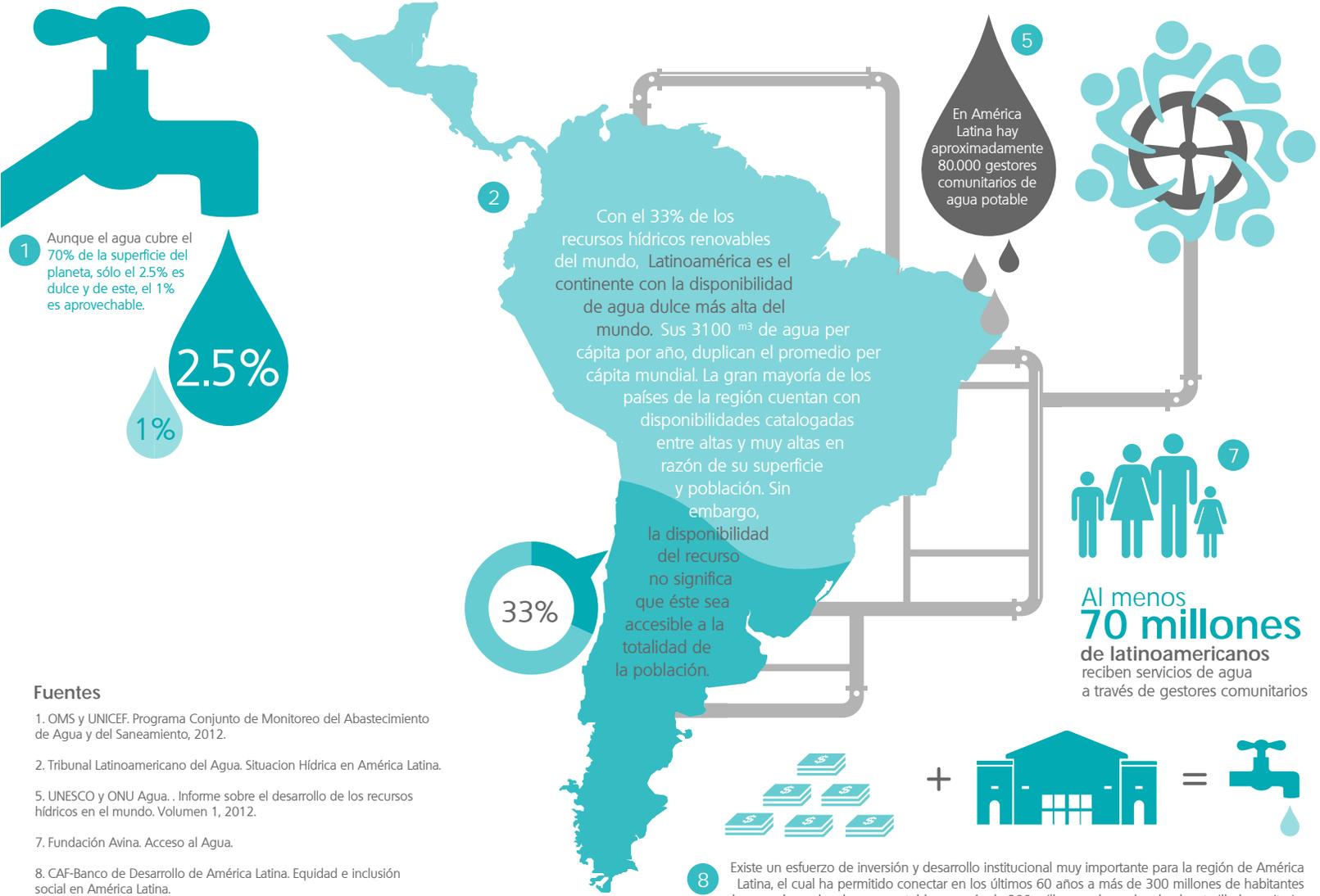
Desde que Avina comenzó a implementar este sistema de medición de impacto, se ha contribuido a 90 logros de resultado de nivel 1. Al analizar los datos sobre las categorías de los logros en el cuadro 2, se puede constatar que del total histórico, casi la mitad han sido cambios en políticas públicas. En 2013 éstos representan el 65% del total, lo que deja clara la apuesta de Avina en incidir en los espacios de decisión política que afectan a los habitantes de una ciudad o país.



OPORTUNIDADES DE IMPACTO

-  Acceso al Agua
-  Ciudades Sostenibles
-  Energía
-  Estrategia para el Bioma Amazónico
-  Gran Chaco Americano
-  Migraciones
-  Reciclaje Inclusivo
-  Industrias Extractivas
-  Innovación Política

ACCESO AL AGUA



Fuentes

1. OMS y UNICEF. Programa Conjunto de Monitoreo del Abastecimiento de Agua y del Saneamiento, 2012.
2. Tribunal Latinoamericano del Agua. Situación Hídrica en América Latina.
5. UNESCO y ONU Agua. Informe sobre el desarrollo de los recursos hídricos en el mundo. Volumen 1, 2012.
7. Fundación Avina. Acceso al Agua.
8. CAF-Banco de Desarrollo de América Latina. Equidad e inclusión social en América Latina.



Visión de impacto

Aumentar el número de personas que acceden al agua y mejorar la calidad del servicio en América Latina a través de la innovación, la aplicación de nuevas tecnologías y el fortalecimiento de modelos de gobernabilidad democrática.

Agenda compartida de acción

- › Fortalecer el liderazgo, gerencia y tecnología a las iniciativas comunitarias de acceso al agua y a sus asociaciones, e impulsar su reconocimiento por parte de gobiernos, el sector privado y la cooperación internacional.
- › Crear redes a nivel nacional, regional y continental para el intercambio de experiencias, modelos innovadores, mejores prácticas y conocimientos técnicos.
- › Construir alianzas con el sector público y privado para mejorar y expandir los servicios de agua y generar mecanismos financieros para hacer asequible el agua para más familias.

Cambios

Mecanismos financieros contribuyen a mayor acceso al agua y mejor calidad del servicio

420 mil personas obtuvieron un nuevo acceso al agua y 142 mil mejoraron la calidad del servicio recibido en comunidades rurales. A su vez, se capacitaron 587 líderes comunitarios de 221 Organizaciones Comunitarias de Servicios de Acceso al Agua y Saneamiento (OCSAS) de 8 países que proveen servicios de agua.

Se incidió, junto con aliados estratégicos, en la implementación de siete mecanismos financieros que contribuyeron al acceso al agua y saneamiento de aproximadamente 654 mil personas en América Latina y que significaron la movilización de 2,7 millones de dólares para fortalecer la autogestión democrática de las organizaciones comunitarias y del sector en los países.

Aumenta la asociación entre las organizaciones comunitarias de servicios de agua y saneamiento

Se ha logrado visibilizar la gestión comunitaria del agua y fortalecer la asociación entre las Organizaciones Comunitarias de Servicios de Agua y Saneamiento (OCSAS) para formar redes y federaciones nacionales que mejoren y amplíen el acceso a este recurso hídrico en América Latina.

Principales alianzas en 2013

- › Agencia Suiza para el Desarrollo y la Cooperación (COSUDE)
- › Care International
- › Coca-Cola South Latin
- › Confederación Latinoamericana de Organizaciones Comunitarias de Servicios de Agua y Saneamiento (CLOCSAS)
- › Stockholm International Water Institute (SIWI)
- › Wash Advocates
- › XYLEM INC.

Avina Americas

Avina Americas apoyó "Iniciativa +AGUA" en el 2013 como administrador fiscal de los fondos de coinversión de The Coca-Cola Foundation. También gestionó la alianza con Xylem Watermark para expandir el acceso al agua en escuelas del Semiárido de Brasil.



CIUDADES SUSTENTABLES



1 Urbanización

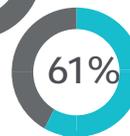
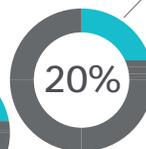
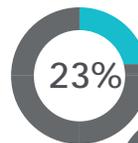
En América Latina casi el 80% de su población vive actualmente en ciudades y es considerada como la más urbana del mundo.

6 Equidad



de la población concentra aproximadamente un

52% de la renta



5 porcentaje de habitantes que viven en **Condiciones de Pobreza**



7 **Desigualdad** porcentaje de ciudadanos que considera la desigualdad como muy alta en su país.

Fuentes

1,2,4. ONU Hábitat. Estado de las ciudades en América Latina y el Caribe, 2012.

5,6. CEPAL. CEPALSTAT, Base de datos y publicaciones estadísticas.

7. AVINA, Banco de Desarrollo de América Latina-CAF, ONU Hábitat, Red Latinoamericana por Ciudades y Territorios Justos, Democráticos y Sustentables. Encuesta de percepción, La desigualdad en 10 ciudades latinoamericanas, 2012.

2 en **1950**
Había 320 ciudades

con al menos 20.000 habitantes

4 111 millones de personas viven en barrios marginales



Medio siglo después



Visión de impacto

Convertir a las ciudades en bienes públicos, mediante la participación de sus ciudadanos, y el monitoreo y la construcción de políticas públicas que generen oportunidades para todos y faciliten la emergencia de una nueva economía.

Agenda compartida de acción

- › Facilitar la supervisión de lo público mediante la adopción y seguimiento de indicadores de calidad de vida en la planificación urbana.
- › Promover innovaciones cívicas, a través del apoyo al desarrollo de herramientas tecnológicas para el monitoreo ciudadano.
- › Promover y fortalecer procesos y prácticas de participación democrática al apoyar la capacitación de líderes urbanos.

Cambios

La veeduría distrital de bogotá prioriza el control ciudadano

La Veeduría Distrital de Bogotá –entidad encargada de promover la transparencia en la gestión pública distrital- firmó un innovador acuerdo con Avina y otras diez organizaciones y redes locales de alto nivel de la ciudad, para priorizar el control ciudadano en sus objetivos, metas y funciones. Se generaron tres instancias de trabajo conjunto con recomendaciones en residuos sólidos, presupuestos participativos y política de participación ciudadana. El establecimiento de prácticas concretas de control social pone en evidencia un nuevo diálogo ciudadano sobre la forma de toma de decisiones públicas y que le compete a los ciudadanos.

Nueva ley en bolivia declara bosques de aranjuez como “área protegida municipal”


Se promulga la Ley Municipal No.019, que declara los Bosques de Aranjuez como “Área Protegida Municipal”. Varias organizaciones de la sociedad civil de Tarija, en Bolivia, conformaron un Comité Impulsor con el objetivo de recuperar y defender la soberanía de los Bosques de Aranjuez. Este Comité, integrado por nuestros aliados Nativa y la institución financiera de desarrollo Emprender, logró que la ciudad tarijeña se apropie del tema ambiental y apoyó el proceso de incidencia en el Gobierno Municipal para proteger los Bosques de Aranjuez.

Principales alianzas en 2013

- › Americas Society / Council Of The Americas
- › Banco de Desarrollo de América latina (CAF)
- › IBM
- › ICAL-LARCI
- › ONU HÁBITAT
- › Oak Foundation y el Instituto Arapyau

Avina Americas

En 2013 Avina Americas finalizó exitosamente su rol como administrador fiscal de la alianza con The Bill & Melinda Gates Foundation para la estrategia regional de Ciudades Sustentables, que llevaba desde el 2009.




ENERGÍA

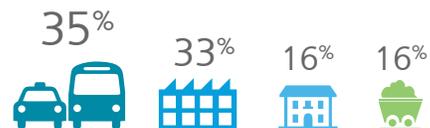
Acceso a Electricidad



Fuentes Utilizadas



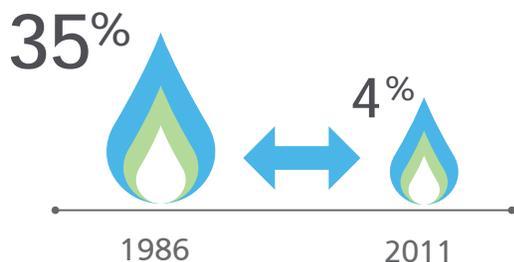
Sectores con Mayor Consumo



Históricamente los sectores de mayor consumo de energía final en América Latina han sido el transporte, industria, consumo residencial y otros sectores.

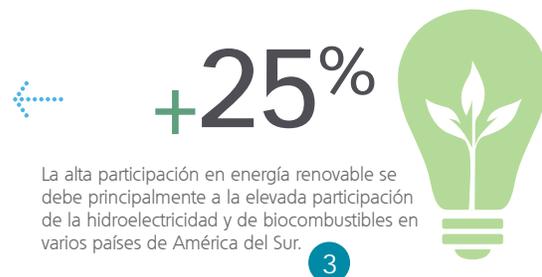
4

Reservas de Gas Natural



La proporción del total de las reservas comprobadas de la región no solo disminuyeron, sino que en varios países se ha producido una caída de reservas en términos absolutos.

Participación de América Latina



La alta participación en energía renovable se debe principalmente a la elevada participación de la hidroelectricidad y de biocombustibles en varios países de América del Sur.



Sin embargo, la inserción de energías renovables no convencionales es realmente baja.

Fuentes

1,5. Banco Interamericano de Desarrollo. Energía en América Latina y el Caribe.

2,4. Banco de Desarrollo de América Latina-CAF, ALADI, Arpel, CEPAL Energía. Una visión sobre los retos y oportunidades en América Latina y el Caribe, 2013.



Visión de impacto

Hacer más sostenibles, seguras e inclusivas las matrices energéticas de América Latina.

Agenda compartida de acción

- › Favorecer la participación y el debate calificado en torno a una visión energética de largo plazo que fortalezca la planificación en materia energética y otorgue mayor relevancia a aspectos socioambientales en la definición de políticas públicas de energía.
- › Promover marcos regulatorios que favorezcan la incorporación de energías renovables no convencionales y la eficiencia energética, propiciando la diversificación de la matriz y la seguridad energética.
- › Incentivar el acceso a energía de calidad, a través de tecnologías limpias, eficientes y modernas para sectores excluidos, con la ambición de que América Latina cumpla la meta propuesta por Naciones Unidas de obtener acceso universal a energía al 2030.

Cambios

Incidencia en la agenda pública y política sobre una matriz energética limpia, segura y sustentable en Chile

La Plataforma Escenarios Energéticos Chile 2030 se posicionó como un actor relevante en la discusión de política energética y se legitimó su base técnica y política; los candidatos a la presidencia de la República de Chile incluyeron en sus programas electorales los principales tópicos presentados por la Plataforma de Escenarios Energéticos Chile 2030; se desarrolló la campaña Energía Presidencial que incluyó un primer foro televisado con participación de los precandidatos a la presidencia de la República de Chile y un segundo foro con los encargados programáticos en energía de los cinco candidatos a la presidencia.

Dos nuevas leyes impulsan las energías renovables en Chile

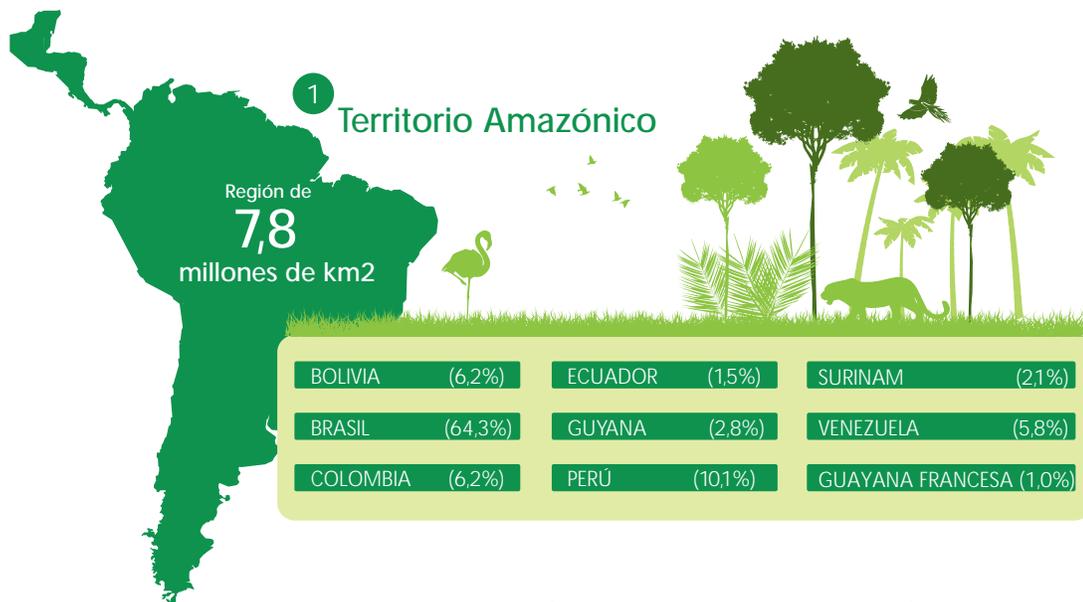
Se promulgó la Ley 20.257, conocida como Ley 20/25, que define que hacia el año 2025, un 20% de la energía comercializada en el país deberá provenir de energías renovables no convencionales (ERNC). También se promulgó la Ley de Concesiones Eléctricas (Ley 20.701), que hará más expeditos los procedimientos para otorgar concesiones, contribuyendo al impulso de la inversión y la competitividad en el mercado eléctrico, especialmente con la incorporación de ERNC, dando mayor certeza al sistema y evitando problemas de abastecimiento.

Principales alianzas en 2013

- › Fundación Solar
- › Grupo de Energía Renovable de Argentina
- › Mesa Solar
- › Plataforma Escenarios Energéticos en Argentina, Brasil y Chile
- › Oak Foundation
- › Programa Chile Sustentable
- › Red Nacional de Organizaciones de la Sociedad Civil para las Energías Renovables (RENOVE)



ESTRATEGIA PARA EL BIOMA AMAZÓNICO



CARRETERAS

96.544 KM longitud total de las carreteras en la Amazonía

- Pavimentadas (32,8%),
- No pavimentadas (64,5%)
- Proyectadas (2,7%).

4

En los últimos 50 años las carreteras han sido uno de los principales factores que favorecen nuevas formas de uso y ocupación de la Amazonía,



MINERÍA ILEGAL EN LA AMAZONÍA

5

El fuerte aumento del precio del oro en los últimos años ha incentivado con grandes impactos socio ambientales.



1,6 millones de KM² zonas con intereses mineros

21%

DEL TERRITORIO AMAZÓNICO.

Guayana es el país que tiene la mayor parte de su territorio amazónico con zonas mineras.

15%

de áreas nacionales protegidas son usadas por zonas mineras.

Actualmente existen 81 lotes de petróleo bajo explotación, pero hay 246 lotes más sobre los cuales existen intereses petroleros.



Fuentes

1,3,4,5. Red Amazónica de Información Socioambiental Georreferenciada (RAISG). Amazonía bajo presión, 2013.



Visión de impacto

Conservar la Amazonía como bien público, a través de la promoción de agendas multisectoriales compartidas que contribuyan a la mitigación del cambio climático y garanticen la sostenibilidad de la región.

Agenda compartida de acción

- › Consolidar una plataforma Panamazónica de diálogo y acción para reforzar la cultura de sostenibilidad y gestionar políticas y mecanismos de garantía (salvaguardas) sociales y ambientales que combatan las tendencias más amenazadoras en la región.
- › Instalar capacidad permanente y efectiva en la sociedad civil para monitoreo independiente y en tiempo real la deforestación en la Panamazonía y aplicar la información a cambiar prácticas gubernamentales y empresariales.
- › Afianzar los modelos exitosos del manejo del uso de suelos, que evitan la deforestación en el Bioma.

Cambios

En Colombia se establece una comisión forestal para monitorear la deforestación

Avina y sus aliados han colaborado para que el departamento de Caquetá, en Colombia, establezca la Comisión Forestal, que estará encargada de monitorear la deforestación, generar acciones para evitarla y planificar el uso del suelo en la región.

El consejo suramericano de infraestructura y planeamiento de la unasur se abre a la participación de las comunidades

En agosto del 2013 la Unión de Naciones Suramericanas (UNASUR) –organismo internacional que tiene como objetivos construir una identidad y ciudadanía suramericanas, y desarrollar un espacio regional integrado– aprobó las directrices para la implementación del Foro de Participación Ciudadana, la socialización de estas directrices con la ciudadanía y la creación de un debate que contribuya a promover mecanismos de información y participación de los actores sociales.

Principales alianzas en 2013

- › Articulación Regional Amazónica (ARA)
- › Climate and Land use Alliance y la Iniciativa Climática de América Latina (LARCI)
- › Forum Amazônia Sustentável
- › Fundo Vale
- › Grupo de Trabajo Amazónico (GTA)
- › Red Latinoamericana de Ministerio Público Ambiental
- › Skoll Foundation

Avina Americas

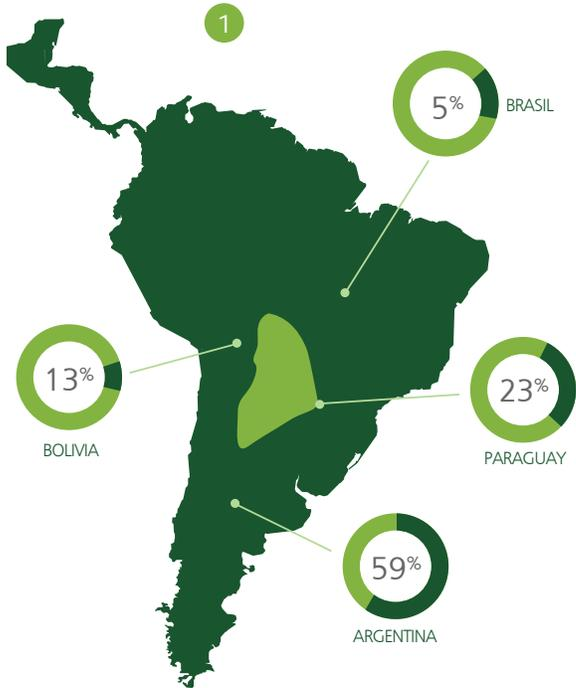
Desde el 2009 Avina Americas participa en la Estrategia para el Bioma Amazónico como el administrador fiscal de los fondos de coinversión de Skoll Foundation.



GRAN CHACO AMERICANO

1.141.000 km²

2da región boscosa más extensa de América del Sur, después de la selva Amazónica.



Viven aprox. 7,5 millones

2 que representan un bajo porcentaje de las poblaciones totales de los países lo que, entre otras cosas, incide en la marginación que sufre la población chaqueña desde las políticas públicas.




3 En esta región viven alrededor de 40 pueblos originarios que hablan aproximadamente 30 lenguas en total.



Alta diversidad de especies

3.400 Especies de plantas	80 Especies de anfibios
500 Especies de aves	17 Especies de reptiles
150 Especies de mamíferos	

5 Área chaqueña



Fuentes

1,2,5. Ministerio de Educación de La Paz, Bolivia. Atlas del Gran Chaco, 2008.



Visión de impacto

Asegurar la gestión sostenible e inclusiva del bosque, el agua y la tierra en el Gran Chaco y favorecer el desarrollo de una nueva economía en la región.

Agenda compartida de acción

- › Posicionar local y globalmente al Gran Chaco Americano como el segundo bioma boscoso del continente.
- › Promover una gobernanza participativa en la región, que asegure especialmente la participación de las comunidades indígenas y campesinas en los espacios de toma de decisión y las acciones de vigilancia ciudadana.
- › Fomentar la emergencia de modelos de producción sostenible, apropiados a las características de los ecosistemas chaqueños.

Cambios

Se reduce la deforestación en el chaco cordobés

A través del trabajo conjunto de nuestros aliados, apoyado por Avina, se logró que en un año la deforestación en el Chaco cordobés bajara de 3.300 hectáreas por mes a cero. Este hito se alcanzó en junio de 2013 mediante el monitoreo satelital mensual del cambio de uso de suelo en el Gran Chaco Americano, liderado por Guyra Paraguay y por la intervención del Foro Ambiental Córdoba, que dio visibilidad al tema y puso en alerta a la autoridad ambiental de la región para que tomara las medidas necesarias.

Monitoreo del río pilcomayo establece sistema de alerta

Durante 2013 líderes indígenas, referentes campesinos y organizaciones sociales monitorearon permanentemente los cambios en el caudal, el curso y la población piscícola del río Pilcomayo, tanto en terreno como a través de imágenes satelitales, estableciendo un sistema de alerta temprana ante inundaciones y sequías en el río Pilcomayo. Esto ha mejorado la capacidad de preparación y respuesta de los ganaderos criollos y pueblos originarios en relación a la ganadería, la pesca, los bosques y la agricultura, salvaguardando la seguridad alimentaria y evitando pérdidas económicas

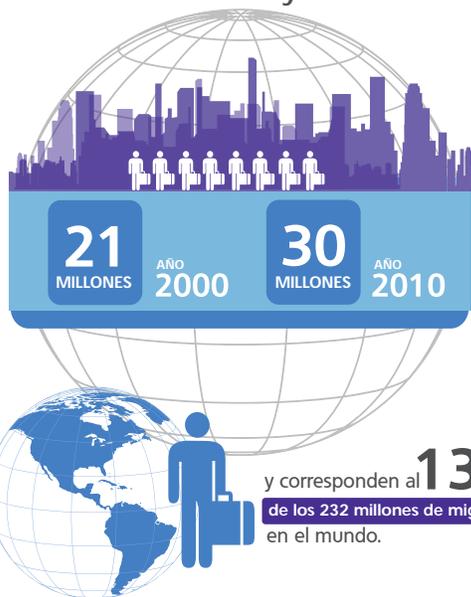
Principales alianzas en 2013

- › Fundación Nativa
- › Guyra Paraguay
- › Nativo, Bosques y su Gente
- › Programa Sed Cero
- › Red de Monitoreo del Pilcomayo
- › Redes Chaco



MIGRACIONES

Incremento en Migrantes Latinoamericanos y Caribeños



Fuentes

1. CELADE, División de Población de la CEPAL.
2. CELADE-CEPAL (2006). Migración internacional, Derechos Humanos y Desarrollo en América Latina y el Caribe, Síntesis y Conclusiones.
3. Proyecto IMILA del CELADE.
5. Banco Interamericano de Desarrollo.

Estados Unidos

Principal destino de inmigrantes en el mundo



14 millones



nacieron en México y Centroamérica

Migrantes Intraregionales

Totalizan cerca de 3 millones de personas, existiendo países como Costa Rica donde el 75% de la población nació en Nicaragua y otros países extranjeros.

AÑO 2012

Las remesas

en América Latina y el Caribe fueron de

USD 61.300 MILLONES

lo que representa un incremento de US\$300 millones, ó 0,6% respecto al monto de 2011.

Agenda compartida de acción

- > Impulsar la mejora en políticas públicas que protejan los derechos humanos de los migrantes
- > Impulsar políticas públicas incluyentes y transparentes que generan alternativas económicas en las comunidades que son susceptibles a los efectos de las migraciones.



Visión de impacto

Asegurar la dignidad, formalidad y respeto de los derechos humanos en los procesos migratorios a través del fortalecimiento de los marcos regulatorios y la institucionalidad local y regional.

Cambios

Se instalan en México dos nuevos mecanismos para la protección de los derechos humanos de los migrantes

La Suprema Corte de Justicia de México adoptó un protocolo de actuación que contribuirá a generar jurisprudencia y fijar las reglas de actuación para que los jueces, que están obligados a velar por la protección de los derechos humanos de los migrantes, cuenten con una guía clara para hacerlo.

Se establece protección consular a los migrantes de centroamérica

Los Estados centroamericanos han establecido formalmente como una prioridad la protección consular a las personas migrantes en su política exterior, a nivel nacional y regional. El Centro de Investigación y Docencia Económicas (CIDE) facilitó la firma de un acuerdo de colaboración y cooperación regional y bilateral que permite una mejor protección de los derechos de los centroamericanos que transitan o viven en México.

Principales alianzas en 2013

- › American Civil Liberties Union
- › Asociación de Cooperación Rural en África y América Latina (ACRA)
- › Ford Foundation y Open Society Foundations
- › Fundación para la Justicia
- › Instituto de Política Migratoria
- › Sin Fronteras

Avina Americas

Desde el 2011, Avina Americas sirve de administrador fiscal de los fondos de coinversión de la Alianza para las Migraciones en México y Centroamérica (CAMMINA), una alianza entre Avina, Ford Foundation y The Open Society Foundations.



RECICLAJE INCLUSIVO

En América Latina y el Caribe



de personas obtienen su sustento a través de la recuperación y comercialización de materiales reciclados.

4 Se estima que solo entre un **5% y un 10%** de los recicladores trabajan en forma organizada en América Latina.

5 **Esto se debe a que salvo contadas excepciones, su tarea no es reconocida en forma apropiada**

ni por los gobiernos, ni por las empresas, ni por la sociedad en general, y la marginalidad y exclusión con que operan es aprovechada por los intermediarios de la cadena para apropiarse del valor del trabajo que ellos realizan.

en 15 países de la región, las organizaciones se han agrupado en **movimientos nacionales**.

Fuentes

1,3,5. Iniciativa Regional para el Reciclaje Inclusivo.

2. Instituto Brasileiro de Geografia e Estatística. Censo nacional de Brasil 2010.

4. Red Latinoamericana de Recicladores.



En Brasil 2

400 MIL personas se autoidentifican como recicladores

95% vive en ciudades

30% son mujeres

35% son analfabetos



Colombia

de los residuos que vuelven a la industria los recolectan recicladores base.



+100

organizaciones esparcidas en el continente



Visión de impacto

Lograr la inclusión de millones de recicladores en la gestión sostenible de residuos sólidos en alianza con organizaciones de recicladores, industrias, entidades gubernamentales y otros actores estratégicos.

Agenda compartida de acción

- › Estimular el desarrollo de liderazgo y organización de los recicladores con base en la asociatividad, la formalización y el bien común, y la construcción de vínculos intersectoriales para fortalecer el ecosistema.
- › Promover la generación e implementación de políticas públicas y marcos normativos que establezcan sistemas sostenibles de gestión de residuos y reconozcan y fortalezcan el rol de los recicladores
- › Fomentar cadenas de valor del reciclaje desde la perspectiva de la responsabilidad social, los negocios inclusivos y una nueva economía.

Cambios

Se firma primer contrato entre cooperativas de recicladores y el gobierno de buenos aires

Se firmó el primer contrato entre 12 cooperativas de recicladores y el Gobierno de la Ciudad de Buenos Aires, mediante el cual ambas partes toman responsabilidad respecto a la recolección diferenciada de residuos. Así, cada cooperativa tiene una zona asignada donde debe garantizar a los vecinos la recolección diferenciada de residuos.

La red de recolectores de santa cruz firma un convenio de formalización de su trabajo

A través de la articulación entre la Red de Recolectores de Santa Cruz, el Programa de Alivio a la Pobreza y Avina, y luego de dos años de trabajo de elaboración de una propuesta, generación de consensos, negociaciones, acciones de sensibilización e incidencia, en mayo de 2013, la Red de Recolectores de Santa Cruz firma un convenio de Prestación de Servicio de Recolección Diferenciada para los distritos 1, 2, 3, y 4 de la ciudad con la Empresa Municipal de Aseo de Santa Cruz (EMACRUZ), en Bolivia, que beneficia el empoderamiento y la formalización del trabajo de los recicladores, su visibilidad y mejoramiento de su calidad de vida.

Principales alianzas en 2013

- › Advanced Innovation Center (AIC) de Chile
- › Catafácil y Njambre
- › Red Lacre
- › Red Latinoamericana por Ciudades y Territorios Justos

Avina Americas

Desde 2011 Avina Americas participa en la estrategia continental de Fundación Avina para el Reciclaje Inclusivo como el administrador fiscal de los fondos de coconversión de Coca-Cola Foundation. En 2013, también asumió la gestión de la alianza con la The Bill & Melinda Gates Foundation para dicha estrategia.



INDUSTRIAS EXTRACTIVAS



equivalentes al **35%** de la superficie total de América Latina correspondiente a tierras arables, tierras destinadas a cultivos, prados y praderas permanentes.

De las reservas del planeta 2

América Latina tiene:



48% de las reservas de cobre.
13% de las reservas petroleras.



Fuentes

1. CEPAL Anuário Estadístico da América Latina e Caribe, 2010.

2,3. Centro de Estudos do Cobre e da Mineração (CESCO). Relatório Financeiro da Mineração Nº21, 2013.



Visión de impacto

Hacer de las industrias extractivas un modelo ético de creación de riqueza basado en la dignidad humana, la inclusión económica y el cuidado responsable del uso de los recursos naturales.

Industrias extractivas es una oportunidad en desarrollo

Oportunidad en Desarrollo: en su fase inicial, la actuación de Avina en una oportunidad identificada se circunscribe a espacios geográficos acotados, procurando generar procesos colaborativos, aumentar la cantidad y diversidad de aliados involucrados, construir una visión compartida, incubar experiencias piloto, diseñar participativamente y poner a prueba una estrategia de actuación en esa oportunidad. Habiendo éxito en esa fase, la oportunidad pasa a un nuevo nivel de acción, alcance e incidencia.

Agenda compartida de acción

- › Superar la narrativa dual de las industrias extractivas como la solución para apalancar el fin de la pobreza o, por el contrario, como actividad meramente destructiva de la naturaleza y las comunidades, pues no sirven al desarrollo sostenible, para crear una comprensión de las industrias extractivas como un riesgo que se debe controlar para convertirlo en una oportunidad.
- › Construir nuevas institucionalidades verdaderamente inclusivas, capaces de regular, ordenar y controlar las industrias extractivas de manera que la riqueza generada esté al servicio de la producción de bienes públicos, y que faciliten la transición productiva y energética hacia una nueva economía.

Cambios

Se fortalecen y consolidan mesas de diálogo minero en varios países de la región

Iniciativas de diálogo entre diversos actores de la minería en la región se consolidan y apoyan mutuamente. La Mesa de Diálogo Permanente de Colombia ha decidido, después de un trabajo de más de un año, invitar al diálogo al gobierno nacional, considerando que el espacio ya se ha consolidado más allá de los intereses sectoriales o bilaterales. Por su articulación a nivel regional, el Grupo de Diálogo Argentino ha logrado la participación de la Secretaría Nacional de Minas en sus encuentros del 2013. Además, los grupos de diálogo en Perú y Ecuador han ampliado su red de participantes y están alcanzando más regiones dentro de los países, y se han constituido tres nuevos espacios de diálogo minero en Brasil, Chile y Panamá.

El grupo de diálogo latinoamericano es reconocido como referente de América Latina ante el mundo

El Grupo de Diálogo Latinoamericano (GDL) “Minería, Democracia y Desarrollo Sostenible”, una plataforma regional de intercambio y trabajo colaborativo gestada e integrada por grupos e iniciativas de diálogo sobre minería de distintos países de América Latina, fue reconocido por la ministra de Relaciones Exteriores de Canadá y por grandes organizaciones asociativas del sector minero en el mundo como referente de América Latina a nivel global.

Principales Alianzas en 2013

- › Agenda Pública
- › Care Perú
- › Fundación Cambio Democrático
- › Fundación Casa de la Paz
- › Fundación Futuro Latinoamericano
- › Gestión Ambiental Estratégica
- › Programa Chile Sustentable



INNOVACIÓN POLÍTICA

28%



2 del total de encuestados en América Latina cree que la delincuencia es el problema más preocupante para la región, por encima del desempleo.



5 La satisfacción con la democracia en Latinoamérica ha fluctuado entre un mínimo de 25% en el año 2001 en la época de la crisis asiática, y un 44% en los años 2009 y 2010. Hoy día se sitúa más bien cerca de su máximo, con un 39%.

Apoyo democracia 1995-2013	Mayor Aumento de Apoyo	Mayor Disminución de Apoyo
Uruguay 78 Pt.	Venezuela 16 Pt.	Costa Rica 16 Pt.
Venezuela 71 Pt.	Ecuador 13 Pt.	México 12 Pt.
Costa Rica 69 Pt.		Uruguay 7 Pt.
Argentina 68 Pt.	Rep. Dominicana 65 Pt.	Panamá 26 Pt.



Fuentes
 1. ONUDD. Estudio global sobre el homicidio, 2011.
 2,3,5. Corporación Latinobarómetro. Informe 2011.



Visión de impacto

Impulsar una ética pública que haga posible la dignidad humana, mediante procesos de innovación política que fortalezcan el Estado democrático.

Innovación política es una oportunidad en desarrollo

Oportunidad en Desarrollo: en su fase inicial, la actuación de Avina en una oportunidad identificada se circunscribe a espacios geográficos acotados, procurando generar procesos colaborativos, aumentar la cantidad y diversidad de aliados involucrados, construir una visión compartida, incubar experiencias piloto, diseñar participativamente y poner a prueba una estrategia de actuación en esa oportunidad. Habiendo éxito en esa fase, la oportunidad pasa a un nuevo nivel de acción, alcance e incidencia.

Agenda compartida de acción

- › Posicionar una agenda de cambio para reducir los riesgos colectivos e incrementar la protección social frente a un creciente contexto de inseguridad humana, especialmente por el crecimiento de la trata de personas, el trabajo esclavo y las transformaciones del fenómeno del narcotráfico.
- › Trabajar en el área de la gobernabilidad y particularmente en la revisión del papel que diversos actores (organizaciones sociales, empresarios, gobiernos, líderes, académicos) pueden jugar en la construcción de mayor capacidad estatal y mejor provisión de bienes públicos.
- › Crear condiciones para establecer nuevas redes e instituciones de alcance latinoamericano que consoliden los esfuerzos de gobiernos locales y organizaciones de la sociedad civil para mitigar la inseguridad humana.

Cambios

Nace en argentina la red nacional antimafia

Varios referentes sociales y algunos del campo político se han articulado e impulsado la realización de un congreso contra la trata y el crimen organizado, que dio lugar al nacimiento de la Red Nacional Antimafia, cuyo documento fundacional establece un programa de 30 puntos en esta lucha común. La Red tiene dos objetivos centrales: fortalecer áreas del Estado que puedan articular con la sociedad civil para mejorar la calidad y efectividad de las políticas públicas en temas de seguridad y consolidarse para apoyar la acción de sus miembros.

Se crea la plataforma virtual ¿dónde está mi gobierno? para la innovación política

Avina y sus aliados se han articulado para crear una plataforma virtual de alto impacto para la innovación política en México. Se trata de ¿Dónde está mi gobierno?, un proyecto que promueve la importancia de la capacidad estatal para producir gobiernos efectivos en la provisión de bienes públicos, en la que si bien se reconoce que los gobiernos tienen un rol fundamental, también se demuestra que diversos actores de la sociedad tienen responsabilidad y capacidad de impulsar estrategias innovadoras de creación de instituciones públicas efectivas.

Principales alianzas 2013

- › Fundación la Alameda
 - › Incide Social
 - › La Otra Trama
-



HERRAMIENTAS DE IMPACTO

-  Cambio Climático
-  Índice de Progreso Social
-  Negocios de Impacto
-  Tecnología para el Cambio Social

CAMBIO CLIMÁTICO



Objetivo

Posicionar y promover el impacto de la condición diferencial de América Latina para responder a los desafíos del cambio climático.

Colaboración con las Oportunidades de Impacto

Promover y fortalecer plataformas regionales y acciones estratégicas e innovadoras para la mitigación y adaptación al cambio climático a través de las acciones de cada una de las Oportunidades de Impacto de Avina.

Resultados

Creación y presentación del centro regional de cambio climático y toma de decisiones

En marzo del 2013 fue presentado oficialmente el Centro Regional de Cambio Climático y Toma de Decisiones, una iniciativa impulsada por UNESCO, Avina y una red de universidades del Cono Sur con el objetivo de formar a líderes, dirigentes, profesionales y capacitadores en la toma de decisiones y negociación en temas de cambio climático y generar las capacidades necesarias para incorporar en sus decisiones aspectos vinculados a la transición hacia una nueva economía.

Presentación del reporte global earth security index 2014

En diciembre del 2013 se presentó en Londres el reporte global Earth Security Index, una herramienta para ayudar a guiar las respuestas estratégicas de la industria, finanzas, gobiernos y sociedad civil a la escasez de recursos. Identifica áreas las prioritarias en las que las inversiones en la capacidad resiliencia y relaciones comerciales entre los países y empresas que se centran en la sostenibilidad, puedan ayudar a crear un futuro más seguro.

Avina ha apoyado este índice desde diciembre del 2012, con especial énfasis los perfiles de los países de América Latina.

Principales alianzas 2013

- › Climate and Land use alliance, Iniciativa Climática de América Latina (LARCI) y Oak Foundation
 - › Plataforma Climática Latinoamericana
 - › UNESCO
-

ÍNDICE DE PROGRESO SOCIAL



Objetivo

Proporcionar información útil y oportuna a los tomadores de decisión del gobierno, sector privado y organizaciones de la sociedad civil, que permita identificar las áreas de fortaleza o debilidad de cada país en términos de progreso social para que puedan concentrar sus inversiones en las áreas que más contribuyen a mejorar la calidad de vida de los ciudadanos.

Colaboración con las Oportunidades de Impacto

A través del análisis de datos del Índice de Progreso Social acelerar, desarrollar y hacer sostenible en el tiempo el impacto de las Oportunidades de Impacto de Avina.

En el 2013 se midieron y analizaron 50 países y para el 2014 se creció a 130 países la cobertura de este esfuerzo global. Avina y sus socios continúan trabajando intensamente para fortalecer la metodología del Índice y su instalación como medida del desempeño de las naciones en el mundo, así como en conformación de redes de organizaciones capaces de avanzar el progreso social en sus naciones y regiones.

Principales aliados del social progress imperative que junto con Avina apoyan el Índice de Progreso Social

- › Instituto de estrategia y competitividad del Harvard University, Massachusetts Institute of Technology, Skoll Foundation, Rockefeller foundation y Banco compartamos de México
- › Cisco Systems Inc.
- › Deloitte Consulting Group SC
- › Coca-Cola, Vale do Rio Doce
- › Secretaria Técnica de Planificación del Gobierno de Paraguay

Resultados

Presentación mundial del índice de progreso social

En abril del 2013, durante el 10^º Skoll World Forum en Emprendimiento Social, celebrado en el Reino Unido, el profesor Michael E. Porter del Harvard Business School anunció públicamente la creación del Social Progress Imperative y presentó su primer producto público, el Índice de Progreso Social.

Algunos meses más tarde el Índice fue presentado localmente en Costa Rica, Paraguay, Perú, y Brasil.

La utilización del Índice de Progreso Social se da inicialmente a nivel nacional, pero su metodología comienza a ser adaptada para medir el bienestar social en regiones, ciudades y comunidades. En Brasil, el aliado de Avina, Imazon, en alianza con Natura, Coca-Cola, Vale do Rio Doce, y otras organizaciones, están aplicando el Índice para medir el impacto de sus negocios en municipios de la Amazonía y en comunidades en donde operan o tienen acciones de responsabilidad social. En Colombia, el programa "Bogotá Cómo Vamos" está adaptando la metodología para aplicarla a la región metropolitana de la capital. Y, en Paraguay, la metodología se ha utilizado como herramienta de planificación a nivel del gobierno nacional y está siendo adaptada para medir el desempeño social de comunidades en la región del Chaco.

El gobierno de Paraguay adopta oficialmente el índice de progreso social

En Paraguay, el Presidente de la República, a través del Gabinete Social, firmó un decreto presidencial por el cual adopta el Índice de Progreso Social publicado anualmente por el Social Progress Imperative como herramienta de medición de cobertura de las necesidades sociales y ambientales de la población, y que encomienda al Gabinete Social de la Presidencia de la República la utilización del análisis y la difusión de sus resultados para contribuir al monitoreo y evaluación de la inversión social. El nuevo Presidente, quien asumió el gobierno del Paraguay el 15 de Agosto del 2013, reconfirmó este interés y encargó al Ministro de Planificación un seguimiento cercano a este Índice y a sus resultados en el área social.

NEGOCIOS DE IMPACTO



Objetivo

Vincular innovación, negocios, superación de la pobreza y conservación del medioambiente para la creación de una nueva economía que sirva de base al desarrollo sostenible.

Colaboración con las Oportunidades de Impacto

La herramienta Negocios de Impacto actúa de forma transversal a todas las Oportunidades de Impacto de Avina y busca:

- › Fortalecer a actores claves, como las incubadoras de negocios y los fondos de inversión de impacto, y especialmente los espacios de encuentro y articulación entre ellos.
- › Movilizar los esfuerzos de empresas de tecnologías aplicadas hacia la búsqueda de soluciones originales y escalables a los desafíos ambientales y de inclusión social.
- › Apoyar la creación de nuevas empresas y joint ventures dedicadas a maximizar los impactos sociales y ambientales de esas nuevas tecnologías, productos y servicios.

Principales aliados y coinversores en el 2013

- › Advanced Innovation Center (aic), Advanced Magnet Lab (AML), Corporación Nacional de Cobre de Chile (CODELCO), Masisa, Rhona y Aguas de Antofagasta
- › Arapyau
- › Braerg
- › Cup
- › Corporación de Fomento de la Producción (CORFO) de Chile

Avina Americas

Desde 2012 Avina Americas sirve de administrador fiscal del Fondo Latinoamericano de Innovación para la Economía de Impacto, una alianza entre Avina, Rockefeller Foundation y Omidyar Network. En el 2013, también gestionó la alianza con Halloran Philanthropies para apoyar una incubadora forestal en la Amazonía brasileña.

Resultados

El sistema de sanitización de agua por plasma se valida con 100% de efectividad

En junio del 2013 el Advanced Innovation Center (AIC) de Chile se trasladó a Michigan, Estados Unidos, para validar la efectividad del Sistema de Sanitización de Agua por Plasma (PWSS, por sus siglas en inglés) ante el National Science Foundation de Estados Unidos, entidad internacional que certifica sistemas de saneamiento de agua. La tecnología obtuvo 100% de efectividad en eliminar bacterias y virus.

El consorcio de superconductividad recibe fondos por casi 20 millones de dólares

En octubre de 2013, la Corporación de Fomento de la Producción de Chile (CORFO) –organismo gubernamental que apoya emprendimientos e innovación–, aprobó la propuesta presentada por el Consorcio de la Superconductividad, un joint venture formado por el Advanced Innovation Center (AIC) de Chile, el Advanced Magnet Lab (AML) de Estados Unidos, WTT y Fundación Avina. CORFO invertirá 7,23 millones de dólares en los próximos siete años para llevar al mercado tres nuevos productos basados en la tecnología pionera de imanes superconductores. La superconductividad permite transmitir grandes cantidades de energía sin resistencia, proceso favorable para la eficiencia energética. Esta financiación será complementada con 11 millones de dólares coinvertidos por aliados industriales interesados en la tecnología y sus aplicaciones.

TECNOLOGÍA PARA EL CAMBIO SOCIAL



Objetivo

Aumentar la participación ciudadana y acelerar el cambio social en América Latina a través de la incorporación de innovaciones tecnológicas y alianzas entre movimientos sociales, organizaciones tecnológicas y el Estado.

Colaboración con las Oportunidades de Impacto

La herramienta Tecnología para el Cambio Social trabaja con aliados de Avina, a través de sus Oportunidades de Impacto en acciones orientadas a:

- › Apoyar el desarrollo de proyectos de tecnología de carácter cívico que cierren la brecha entre movimientos sociales, organizaciones tecnológicas y gobiernos para fomentar la construcción colaborativa entre actores, y acelerar y aumentar la escala de los procesos de cambio social impulsados desde las Oportunidades de Impacto.
- › Revisar y difundir prácticas de gobierno abierto y estándares de datos abiertos emergentes.
- › Generar conocimiento sobre el desarrollo de tecnologías replicables y escalables de software libre y con potencial de incidir en políticas públicas.

Principales aliados y coinversores en el 2013

- › Aware y Rede Nossa São Paulo
- › Codeando México
- › D.A.T.A
- › Fundación Ciudadano Inteligente
- › Desarrollando América Latina
- › La Factura
- › Omidyar Network
- › Wingu
- › Asociación Civil por la Igualdad y la Justicia (ACIJ)

Avina Americas

En 2013 Avina Americas inició su rol de administrador fiscal del Fondo Acelerador de Innovaciones Cívicas, una alianza entre Avina y Omidyar Network.

Resultados

Se crea y difunde el fondo acelerador de innovaciones cívicas

Fundación Avina, Avina Americas y Omidyar Network formalizaron una alianza para crear el Fondo Acelerador de Innovaciones Cívicas con el objetivo de desarrollar innovaciones tecnológicas de carácter cívico que aceleren estrategias colectivas de cambio social. Se trata de la primera iniciativa en la región que fomenta el desarrollo de propuestas de tecnología que cumplan con la característica de potenciar el trabajo offline de las organizaciones de la sociedad civil mediante su articulación con herramientas online. La primera convocatoria al Fondo recibió 140 propuestas de 14 países de América Latina.

Se crea un nuevo portal y una plataforma que refuerzan el uso de la tecnología para el cambio social

AppCívico es un nuevo espacio virtual para exponer un mapeo realizado por Avina sobre organizaciones, iniciativas, aplicaciones, recursos y actividades a nivel regional y mundial sobre el uso de la tecnología para el cambio social, el cual ya se ha convertido en un referente de información para la región.

También se ha creado IOTA, una plataforma para monitorear y analizar indicadores de calidad de vida en las ciudades y que sirve como instrumento para fortalecer el trabajo de las organizaciones de la sociedad civil y su capacidad para contribuir a la formulación de políticas públicas y programas orientados al bien común.

AVIÑA EN
NÚMEROS



inversiones

Total desde 1994 a 2014	2011	2012	2013
378.059	9.759	12.562	12.606

* cifras en miles de dólares

Indicadores Financieros

El fideicomiso VIVA Trust es una organización creada por el fundador de Avina y la principal fuente de los fondos administrados por Fundación Avina. Desde el 2008 Avina ha buscado de forma proactiva desarrollar alianzas de coinversión con otras organizaciones filantrópicas para aumentar la cantidad y calidad de recursos disponibles para las estrategias continentales que impulsa en conjunto con sus aliados en América Latina.

Inversiones desde 1994

El volumen total de recursos movilizados en el 2013 a favor de las oportunidades de impacto de Avina superó los 49 millones de dólares. Avina invirtió directamente 12,6 millones de dólares en 504 iniciativas de sus aliados a lo largo del continente. Adicionalmente, ayudó a canalizar otros 27 millones de dólares de otras instituciones financiadoras hacia las organizaciones e iniciativas de aliados. Avina también invirtió 9,5 millones de dólares en sus propias acciones en diferentes estrategias de impacto.

Desde 1994, el aporte programático total de Avina ha sido superior a 500 millones de dólares. En estos 20 años, Avina ha invertido directamente 378 millones en iniciativas de sus aliados en pro del desarrollo sostenible.

Movilización financiera 2011-2013

Como se puede apreciar en el cuadro, el aporte directo de Avina hacia las causas en 2013 se vio levemente disminuido en virtud de la concentración de Oportunidades en las que participó en el año. El valor de la movilización de terceros incluye los importes aportados por otras organizaciones a las inversiones de Avina o a las mismas causas de manera directa, en parte gracias al apoyo de Avina en acercar estos inversores a las organizaciones beneficiarias. El valor de la movilización es similar o superior al de años anteriores al 2011, pero la diferencia con el 2012 se debe al impacto de inversores a fondos de inversión que apoyaron negocios de impacto en la base de la pirámide, y que en aquel año fue de aproximadamente 27.000.000 dólares. Vale resaltar que el aporte programático de Avina incluye tanto la inversión social (donaciones), como la acción directa del equipo de Avina.

Desde 1994 el total movilizado junto con otras fuentes ha sido superior a 1000 millones de dólares.

Fuente de recursos

17.000.000 Viva Trust	1.897.000 The Coca-Cola Foundation	1.250.000 Ford Foundation	1.000.000 Skoll Foundation	800.000 Open Society Foundations	548.944 BID/FOMIN	416.000 Omidyar Network
297.000 Citi Foundation	192.000 The Climate and Land Use Alliance	159.992 COSUDE	143.595 Bill & Melinda Gates Foundation	140.697 SC Johnson & Son	110.000 Iniciativa Clima para América Latina	2.068.286 Otros

Movilización financiera 2011-2013

Indicadores en USD	2011	2012	2013
Aporte programático Avina	21.534.400	25.326.343	22.044.932
Movilización de terceros	24.000.000	47.375.885	27.411.830
Total movilizado	45.534.400	72.702.228	49.556.762
Administración Avina	5.342.521	6.050.306	5.288.914

Oficinas y Contactos

Fundación Avina

Calle Evelio Lara, Casa N°131-B
Ciudad del Saber, Clayton
Panamá, República de Panamá
Tel: +[507] 317 1121

Fundador

Stephan Schmidheiny

Consejo Directivo

Sean McKaughan, Presidente
Anamaria Schindler
Brizio Biondi-Morra
Gabriel Baracatt (Ex-officio)

Equipo Ejecutivo

Gabriel Baracatt
Director Ejecutivo

Carlos V. Oxenford

Director de Administración y Finanzas

Emily Fintel Kaiser

Directora Ejecutiva de Avina Americas

Guillermo Scallan

Director de Innovación Social

Márcia Pregnotatto

Directora de Desarrollo Humano

Marcus Fuchs

Director de Comunicación Estratégica

Valdemar de Oliveira

Director de Negocios de Impacto

oficinas nacionales

Argentina

Parera 15, piso 10
C 1014 ABA
Buenos Aires, Argentina
Tel: +[54] (11) 4816 2400
info.argentina@avina.net

Oficina local

Córdoba, Argentina

Ávila y Zárate 2048, Oficina 1
(5000) Córdoba, Argentina
Tel: +[54] (351) 598 1601

Bolivia*

Av. Buch. No. 281
Edificio Rodrigo, Piso 1A
Entre 2do. y 1er Anillo
Santa Cruz de la Sierra - Bolivia
Tel: +[591] (3) 336 0011 y 14
info.santacruz@avina.net

Brasil

Rua Voluntários da Pátria,
n° 286 Sala 203
Botafogo 22270-010
Río de Janeiro - RJ - Brasil
Tel: +[55] (21) 2195 3663
info.rio@avina.net

oficinas locales

Belo Horizonte, Brasil

Av. Prudente de Moraes, 621, sala 209
Sto. Antônio CEP: 30.350-143
Belo Horizonte/MG, Brasil
Tel: + [55] (31) 3222 8806

Curitiba, Brasil

Rua Ébano Pereira, 44, sala 802
Centro, Curitiba-PR. Brasil.
80.410-240
Tel: +[55] (41) 332 44400

Chile

Las Hortensias 2882, Providencia
Santiago, Chile
Tel: +[56] (2) 2333 0516
info.santiago@avina.net

Colombia

Bogotá, Colombia
Tel: +[57] (1) 345 6090
info.bogota@avina.net

Costa Rica

Plaza Roble, Escazú.
Edificio Las Terrazas, Piso 5°
San Jose, Costa Rica
Tel: +[506] (2) 505 5763
info.costarica@avina.net

Paraguay

Bruselas 2688 c/ Denis Roa
Barrio Ycuá Satí
Asunción, Paraguay
Tel: +[595] (21) 612 746
info.asuncion@avina.net

Perú

Calle Mariano de los Santos N° 183,
Oficina 802. Edificio "Polanco"
San Isidro, Lima, Perú
Tel: +[51] (1) 221 5070
+[51] (1) 421 6017
info.lima@avina.net
*Nueva dirección

responsables nacionales

Argentina - Pablo Vagliente
(pablo.vagliente@avina.net)

Bolivia - Miguel Castro
(miguel.castro@avina.net)

Brasil - Glaucia Barros
(glaucia.barros@avina.net)

Chile - Francisca Rivero
(francisca.rivero@avina.net)

Colombia - Cecilia Barja
(cecilia.barja@avina.net)

Costa Rica - María José Meza
(mariajose.meza@avina.net)

Ecuador - Carolina Zambrano
(carolina.zambrano@avina.net)

Guatemala - Cynthia Loria
(cynthia.loria@avina.net)

México - Federico Vázquez
(federico.vazquez@avina.net)

Nicaragua - Edgard Bermúdez
(edgard.bermudez@avina.net)

Paraguay - Eduardo Rotela
(eduardo.rotela@avina.net)

Perú - Martin Beaumont
(martin.beaumont@avina.net)

Uruguay - Carmen Correa
(carmen.correa@avina.net)

Venezuela - Guayana Páez-Acosta
(guayana.paez@avina.net)

puntos focales en los países sin equipo presente

Cuba - Ana Carolina Evangelista
(carolina.evangelista@avina.net)

El Salvador - Cynthia Loria
(cynthia.loria@avina.net)

Honduras - Cynthia Loria
(cynthia.loria@avina.net)

Puerto Rico - Miguel Castro
(miguel.castro@avina.net)

República Dominicana -
Edgard Bermúdez
(edgard.bermudez@avina.net)

Surinam - Guayana Páez-Acosta
(guayana.paez@avina.net)

gestores regionales y responsables por las estrategias de las oportunidades institucionales

Acceso al Agua -

Lil Soto y Guayana Páez-Acosta
(acceso.agua@avina.net)

Ciudades Sustentables -

Marcela Mondino y Martín Beaumont
(ciudades.sustentables@avina.net)

Energía - Paulo Rocha y Francisca Rivero
(energia@avina.net)

Estrategia para Bioma Amazónico -

Juliana Strobel y Cecilia Barja
(eba@avina.net)

Gran Chaco Americano -

Eduardo Rotela y Andrés Abecasis
(granchacoamericano@avina.net)

Industrias Extractivas -

Paulo Rocha y Oscar Fergütz
(industrialsextractivas@avina.net)

Innovación Política -

Federico Vázquez y Pablo Vagliente
(institucionalidad@avina.net)

Migraciones -

Cynthia Loria y Daniel Gonzales
(migraciones@avina.net)

Reciclaje Inclusivo -

Gonzalo Roqué y Miguel Castro
(reciclaje.inclusivo@avina.net)

responsables de las herramientas de impacto

Cambio Climático -

Ramiro Fernández
(cambioclimatico@avina.net)

Índice de Progreso Social -

Raúl Gauto
(indiceprogresosocial@avina.net)

Negocios de Impacto -

Carmen Correa
(negociosdeimpacto@avina.net)

Tecnología para el Cambio Social -

Márcio Vasconcelos
(tecnologiaticambiosocial@avina.net)

La información está actualizada a la fecha de publicación.